Navigation

- Startseite
- Angebote
- Tools
- Anmeldung
- Über Nationallizenzen
- Impressum
- Knowledge Exchange
- Hilfe
  - Privatnutzer:Anmeldung
  - Institutionen:Anmeldung
  - Privatnutzer: FAQ/Probleme
  - Privatnutzer: Produkte hinzufügen und Daten ändern
  - Institutionen: Produkte hinzufügen und Daten ändern
  - Institutionen: FAQ/Probleme

Privatnutzer:Anmeldung

Anmeldung

Nationallizenzen für elektronische Medien

Um die Versorgung mit elektronischer Fachinformation an deutschen Hochschulen, Forschungseinrichtungen und wissenschaftlichen Bibliotheken nachhaltig zu verbessern, finanziert die Deutsche Forschungsgemeinschaft seit 2004 den Erwerb von Nationallizenzen. Mit dem Projekt Nationallizenzen werden digitale Medien in das Programm der überregionalen Literaturversorgung im Rahmen des Sondersammelgebietsplans der Deutschen Forschungsgemeinschaft einbezogen. Ziel ist es, Wissenschaftlern, Studierenden und wissenschaftlich interessierten Privatpersonen den kostenlosen Zugang zu Datenbanken, digitalen Textsammlungen und elektronischen Zeitschriften zu ermöglichen. Derzeit haben acht Einrichtungen bundesweit geltende Lizenzvereinbarungen mit Fachgesellschaften, Verlagen und anderen Informationsanbietern abgeschlossen. Diese acht Institutionen sind auch Ansprechpartner für die Bereitstellung der Daten. Teilnahmewillige Institutionen und interessierte Privatpersonen finden hier Informationen zu den lizenzierten Produkten und den Anmeldungsmodalitäten:

Eine Übersicht über die verschiedenen Produkte finden Sie unter Angebote.

1. Anmeldung
2. Produkte hinzufügen und Daten ändern
3. FAQ/Probleme

1.Anmeldung

- Wenn Sie sich für den Zugang registrieren lassen wollen, klicken Sie auf:
- Anmeldung für Privatpersonen

Die Anmeldung verläuft erfolgt in mehreren Schritten:

(Zum Vergrößern der Abbildungen bitte auf diese klicken)

Von der Startseite

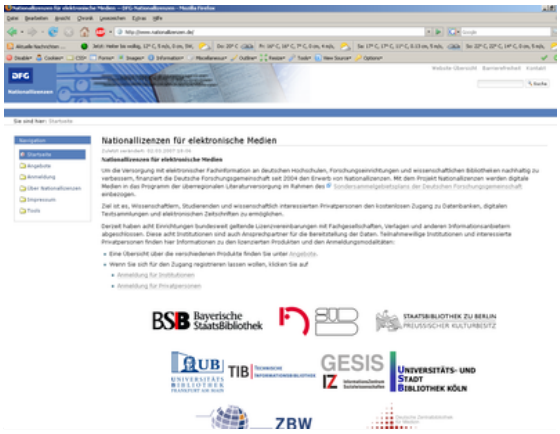

gelangen Sie zum Login bzw. zur Erstanmeldung:

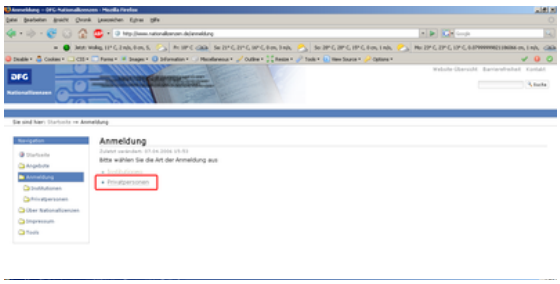

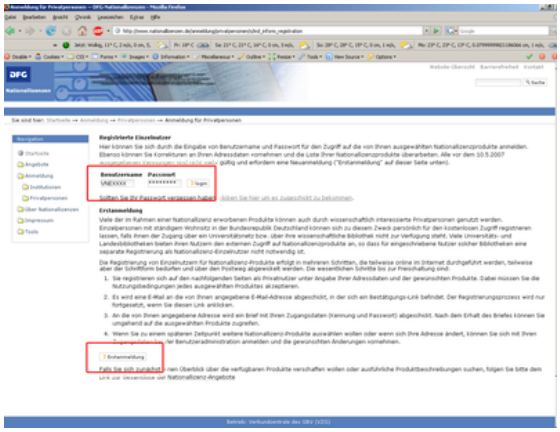

Nach dem Drücken des zugehörigen Buttons gelangen Sie zur Produktauswahl. Hier können Sie die entsprechenden Produkte durch setzen des Häkchens vor dem Produkt und dem Bestätigen der Nutzungsbedingungen auswählen.

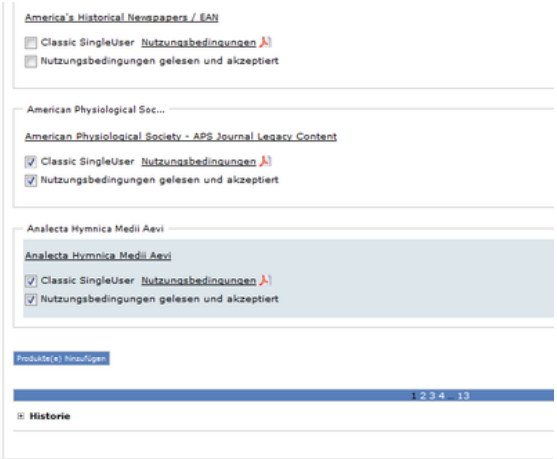

Nach der erfolgten Produktauswahl werden nun die persönlichen Daten eingegeben :

und im nächsten Schritt bestätigt.

Hierzu erhalten Sie eine E-Mail mit Ihren Daten und einen Verifikationslink zur Anmeldeseite.

Betreff: Bestätigung Ihrer Anmeldung für Nationallizenzressourcen

Sehr geehrter Herr [redacted],

vielen Dank für Ihre Anmeldung zur Freischaltung von Angeboten im Rahmen einer DFG-geförderten Nationallizenz.

Wir haben Sie mit den folgenden Daten in unsere Benutzerverwaltung aufgenommen:

[redacted]
Platz der Göttinger Sieben 1

37073 Göttingen

E-Mail: [redacted].de

Sie haben folgende Datenbanken ausgewählt:

English Language Women's Literature of the 18. & 19. Centuries

Um die zweite Stufe des Registrierungsvorgangs abzuschließen, folgen Sie bitte diesem Link:

https://www.nationallizenzen.de/anmeldung/privatpersonen/s/ind_step5_registration?uid=f7d745a82789788c8fa09e1236c7efad

Wir haben Ihre Registrierung entgegengenommen und werden Ihnen in den nächsten Tagen brieflich Ihre Zugangsdaten mitteilen. Sobald Ihnen diese Daten vorliegen, können Sie sich über die unter www.nationallizenzen.de aufgeführten Zugangs-URLs für Einzelnutzer in die ausgewählten Produkte einwählen und diese kostenfrei nutzen.

Mit freundlichen Grüßen

Ihr Nationallizenzen-Team

****
http://www.nationallizenzen.de

Nun ist der erste Teil der Anmeldung abgeschlossen.

Nach erfolgter Überprüfung Ihrer Anmeldung und dem Erhalt der Zugangsdaten per Post können Sie sich nun auf der Sartseite einloggen, um Änderungen an Ihren Daten vorzunehmen, Produkte hinzuzufügen etc.

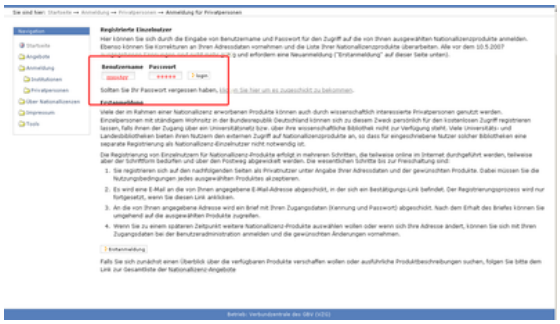

- weiter zu: Produkte hinzufügen und Daten ändern
- weiter zu: FAQ/Probleme
- zurück zur Startseite

Versenden — Drucken

Navigation

- Startseite
- Angebote
- Tools
- Anmeldung
- Über Nationallizenzen
- Impressum
- Knowledge Exchange
- Hilfe
  - Privatnutzer:Anmeldung
  - Institutionen:Anmeldung
  - Privatnutzer: FAQ/Probleme
  - Privatnutzer: Produkte hinzufügen und Daten ändern
  - Institutionen: Produkte hinzufügen und Daten ändern
  - Institutionen: FAQ/Probleme

Privatnutzer: Produkte hinzufügen und Daten ändern

Nach erfolgreicher Anmeldung gelangen Sie zu diesem Bildschirm, der Ihnen eine Übersicht über Ihre ausgewählten Produkte und persönlichen Daten gibt.

Über den Button "meine Daten bearbeiten" kommen Sie zu dieser Ansicht, in der Sie Ihre Kontaktdaten ändern können.

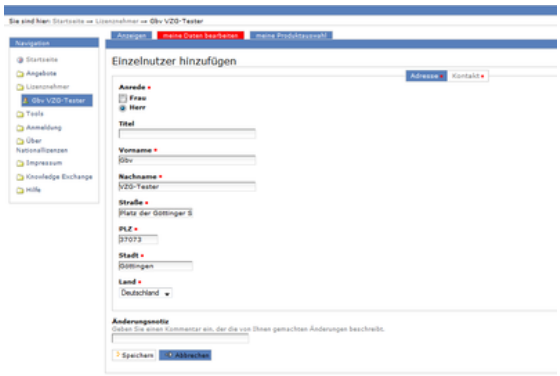

Bitte hinterlegen Sie immer eine aktuelle E-Mail-Adresse, damit Sie ggf. ein neues Passwort anfordern oder eine Benachrichtigung über das baldige Ablaufen Ihres Accounts informiert werden können.

Um weitere Produkte hinzuzufügen klicken Sie bitte auf den Reiter: "Meine Produktauswahl"

Hier können Sie weitere Produkte hinzufügen. Bitte bestätigen Sie dazu die Nutzungsbedingungen und klicken am Ende der Seite auf "Produkte hinzufügen".

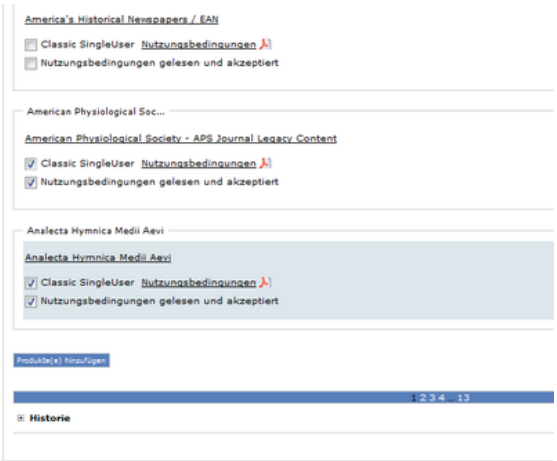

Nach erneuter Prüfung werden diese Produkte dann freigeschaltet. Diese Seiten funktionieren genau wie bei der Erstanmeldung.

- zurück zu: Anmeldung
- weiter zu: FAQ/Probleme
- zurück zu: Startseite

Versenden — Drucken —

Betrieb: Verbundzentrale des GBV (VZG)
© 2010

Powered by Plone Gültiges XHTML Gültiges CSS Section 508 WCAG

Navigation

- Startseite
- Angebote
- Tools
- Anmeldung
- Über Nationallizenzen
- Impressum
- Knowledge Exchange
- Hilfe
  - Privatnutzer:Anmeldung
  - Institutionen:Anmeldung
  - Privatnutzer: FAQ/Probleme
  - Privatnutzer: Produkte hinzufügen und Daten ändern
  - Institutionen: Produkte hinzufügen und Daten ändern
  - Institutionen: FAQ/Probleme

Privatnutzer: FAQ/Probleme

FAQ/Probleme:

Login Probleme:

- Mit verschiedenen Versionen der Browser "Opera" und "Safari" bestehen Login-Probleme. An der Beseitigung dieser Probleme wird gearbeitet. Bitte verwenden Sie - sollten diese Probleme bei Ihnen aufgetreten sein - einen anderen Browser wie den Internet-Explorer (ab Version 7) oder Mozilla Firefox (ab Version 3).
- Bitte überprüfen Sie weiterhin, ob in Ihrem Browser **Cookies** und **Javascript** eingeschaltet sind, bzw. aktivieren Sie bitte beide Funktionen. Sollten weiterhin Probleme auftreten, gehen Sie bitte auf folgende Seite und lassen Sich nach Eingabe Ihres Benutzernamens (VNEXXXX) ein neues Passwort zusenden.
- Bitte beachten Sie nach dem Erhalt des Passwortes, daß es ca. 10-15min dauern kann bevor Sie sich mit dem neuen Passwort anmelden können.
- Passwort nicht angekommen: Sollten Sie eine GMX, WEB.de etc. E-Mail Adresse nutzen, überprüfen Sie bitte Ihren Spam-Ordner.
  Leider werden die E-Mails mit dem neuen Passwort von einigen Anbietern als Spam klassifiziert.
- Hinweis: Leider ist es aus sicherheitstechnischen Gründen nicht möglich, ein individuelles Passwort zu erstellen. Es können ausschließlich die vom System generierten Passwörter genutzt werden.
- Das Zertifikat wird vom Browser nicht akzeptiert: Das Zertifikat ist in Ordnung. Es wird allerdings von einigen älteren Browsern nicht anerkannt. Bitte verwenden Sie um dieses Problem zu lösen einen aktuellen Browser. (Internet Explorer 8, Mozilla Firefox ab Version 3.5, Opera ab 10.5 etc.)
- Mein Account läuft ab: Loggen Sie sich bitte mit Ihrem Benutzernamen (VNEXXXXX) und Ihrem Passwort ein. Jetzt sehen Sie einen Hinweis:

Klicken Sie bitte auf das Wort **überprüfen**. Sollten sich Ihre Daten geändert haben, klicken Sie bitte auf **"meine Daten bearbeiten"** und korrigieren die Angaben. Beenden sie die Eingabe - **auch wenn sich nichts geändert hat** - mit einem Klick auf den Button: **"Speichern"**

Ihr Account ist jetzt wieder ein Jahr gültig.

- Zugriff auf **"EIU Country Reports Archive"**: Nach der üblichen Anmeldung müssen Sie um auf die Datenbank zugreifen zu können auf "ENTERPRISE CLIENT ACCESS" klicken. Sie werden wiederum automatisch weitergeleitet und können nun in den Datenbanken recherchieren.

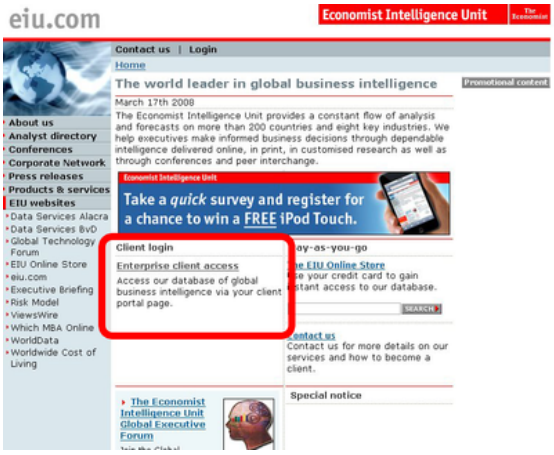

- zurück zu: Anmeldung
- zurück zu: Produkte hinzufügen und Daten ändern
- zurück zu: Startseite

Versenden — Drucken

Betrieb: Verbundzentrale des GBV (VZG)
© 2010